

Note méthodologique de la fiche recto verso

Les enquêtes sur les diplômés 2018 de Licence professionnelle et de Master issus de la formation initiale ont été réalisées du 1^{er} décembre 2020 au 30 avril 2021 par l'ORESIPÉ. Le questionnaire utilisé est en partie imposé par la Direction générale de l'enseignement supérieur et de l'insertion professionnelle (DGESIP). Les réponses ont essentiellement été collectées par le biais d'un questionnaire en ligne suivi de relances téléphoniques.

■ Définitions

Taux d'insertion professionnelle : c'est le rapport du nombre de diplômés en emploi à la population active (sommés des diplômés en emploi et des chômeurs).

Emplois stables : il s'agit d'emplois sur contrat à durée indéterminée, de titulaires de la fonction publique et de travailleurs indépendants ou libéraux.

Emplois précaires : il s'agit d'emplois sur contrat à durée déterminée, sur contrat intérimaire, sur contrat aidé ...

Revenu net mensuel : correspond au salaire net mensuel avec les primes et le 13^e mois en € hors temps partiel des emplois situés en France et, entre parenthèses, à l'étranger. A titre indicatif, le SMIC mensuel net au 1^{er} décembre 2020 était de 1220,48€.

Le revenu net mensuel médian sépare la population en deux parts égales.

Les résultats des études et enquêtes de l'ORESIPÉ sont consultables et téléchargeables sur

oresipe.unistra.fr

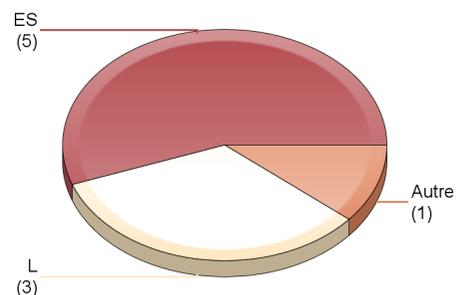
Enquête sur le devenir des diplômés 2018 de Master (Formation Initiale)

Politiques européennes et franco-germaniques

Science Po Strasbourg

Profil des répondants


Répartition par type de baccalauréat



Académie du bac

Académie	Effectifs
Bas-Rhin	3
Haut-Rhin	1
Besançon	1
Nancy-Metz	1
Autres académies	2
Etranger	1
Total	9

Sexe



Régime d'inscription

Régime	Effectifs
Apprentissage	0
Initiale	9
Reprise d'études non financée	0
Total	9

Taux de réponse

Diplômés	13
Réponses	9
Taux de réponse	69%

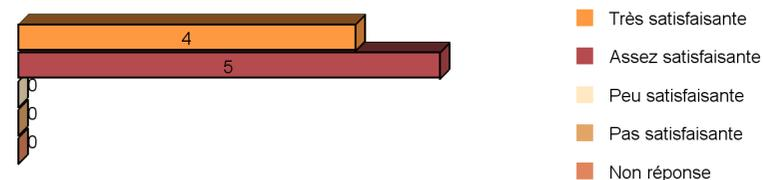
Situation principale au 01-12-2020

Situation	Effectifs
Emploi ¹	9
Recherche d'emploi	0
Inactivité	0
Poursuite / reprise d'études	0
Total	9

¹ Les doctorants ayant un contrat spécifique au doctorat sont considérés comme étant en emploi.

La formation

Avis sur la formation reçue



A retenir

	18 mois	30 mois
Taux d'insertion professionnelle	100%	100%
Taux d'adéquation emploi et niveau de qualification	63%	89%
Durée moyenne à l'obtention du premier emploi	2,5 mois	
Revenu net mensuel médian ²	2042 (1610) €	2430 (-) €
% ayant un emploi stable ³	13%	44%

² Le revenu net mensuel médian sépare la population en deux parts égales.

Entre parenthèses, le revenu net mensuel médian des emplois situés à l'étranger.

³ Emplois stables : il s'agit d'emplois sur contrat à durée indéterminée, de titulaires de la fonction publique et de travailleurs indépendants ou libéraux.

Les résultats des études et enquêtes de l'ORESIFE sont consultables et téléchargeables sur

oresipe.unistra.fr

Adéquation emploi et ...

... niveau de qualification



... secteur disciplinaire



■ Tout à fait ■ Plutôt oui ■ Plutôt non ■ Pas du tout ■ Non réponse

Caractéristiques de l'emploi occupé au 01-12-2020

Mode d'obtention

	Effectifs
Suite à une période d'alternance	1
Suite à un stage intégré dans vos études	5
Suite à la réussite à un concours	0
Par pôle emploi	0
Par une annonce dans la presse	0
Par une annonce sur un site web de l'université	0
Par une annonce sur un site internet	1
Par approche directe : candidature spontanée	0
En créant ou reprenant une entreprise	0
Par un cabinet de recrutement, agence d'intérim	0
Par l'association d'anciens diplômés	0
Par votre réseau relationnel	1
Par les réseaux sociaux	1
Non réponse	0
Total	9

Type de contrat

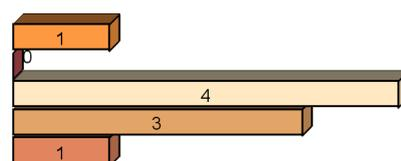
	Effectifs
Emplois stables	4
Emplois précaires	5
Non réponse	0
Total	9

Professions et catégories socioprofessionnelles



■ Ingénieurs - Cadres ■ Professions intermédiaires ■ Ouvriers - Employés ■ Non réponse

Localisation géographique



■ Alsace
■ Reste du Grand Est
■ Reste de la France
■ Etranger
■ Non réponse

Revenu net mensuel (avant prélèvement à la source)

Médiane	2430 (-) €
Minimum	1800 (-) €
Maximum	2700 (-) €
Moyenne	2306 (-) €
Concernés	5 (-)

Entre parenthèses, le revenu net mensuel médian des emplois situés à l'étranger.

Type d'employeurs

	Effectifs
Entreprise publique	0
Entreprise privée	3
Fonction publique	3
Association	3
Prof. libérale ou indépendante	0
Non réponse	0
Total	9

Répertoire des secteurs d'activités, des emplois occupés et des missions exercées au 01-12-2020

Secteurs d'activités

1. Information et communication (y compris informatique) (3 diplômés)
2. Administration publique (hors enseignement) (2 diplômés)
3. Activités de services administratifs et de soutien (2 diplômés)
4. Enseignement
5. Activités spécialisées, scientifiques et techniques

Liste des emplois occupés

1. Chargé(e) de mission (2 diplômés)
2. Chargé(e) d'études et de finances
3. Chef(fe) de programme
4. Chef(fe) de projet Europe - Attaché(e) territorial(e)
5. Consultant(e) en affaires publiques européennes
6. Consultant(e) en communication et affaires publiques
7. Directeur(rice) opérationnel(le)
8. Editeur(rice) pour un magazine en ligne

Exemples de missions réalisées

1. Organisation d'événements, rédaction de notes, rapports et comptes rendus, gestion administrative et financière
2. Rédaction d'une revue autour de l'activité de nos membres et des actions pour le climat, suivi des finances, comptabilité, recherche de financement, organisation de conférences
3. Coordination de fonds européens
4. Non communiqué
5. Conseil à des entreprises et organismes publics, recherche, veille, analyse et prise de notes
6. Accompagnement de clients pour améliorer leur visibilité et leur réputation, relations publiques et presse
7. Pilotage de projets, organisation d'actions autour de l'éco-construction, veille, communication, rédaction de notes
8. Edition d'articles sortant sur le magazine en français et en anglais en format numérique