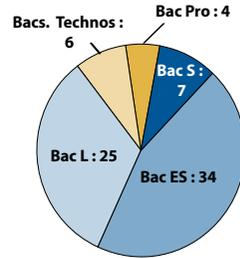


Licence d'Histoire

Profil des bacheliers 2005 inscrits en L1 Histoire en 2005-06

CSP des parents	Effectifs	Sexe	Effectifs
Très favorisée	20 (26%)	Hommes	34 (45%)
Favorisée	12 (16%)	Femmes	42 (55%)
Moyenne	11 (14%)		
Défavorisée	30 (40%)	Age au bac	Effectifs
Inconnue	3 (4%)	18 ans ou moins	47 (62%)
Total	76	19 ans ou plus	29 (38%)
		Total	76



2005-2006 : la 1^{re} année de licence

Réussite aux examens en 2005-2006

Baccalauréats	Bacheliers 2005	Semestres 1 et 2											
		Semestre 1				Semestre 2				Semestres 1 et 2			
		Présents aux examens	Admis	% Admis / inscrits	% Admis / présents	Présents aux examens	Admis	% Admis / inscrits	% Admis / présents	Présents aux examens	Admis	% Admis / inscrits	% Admis / présents
Scientifique	7	7	5	-	-	6	4	-	-	6	4	-	-
Éco. et social	34	33	24	71%	73%	32	23	68%	72%	32	21	62%	66%
Littéraire	25	25	18	-	-	21	17	-	-	21	17	-	-
Technologiques	6	5	1	-	-	3	0	-	-	3	0	-	-
Professionnel	4	3	0	-	-	3	0	-	-	3	0	-	-
Total	76	73	48	63%	66%	65	44	58%	68%	65	42	55%	65%

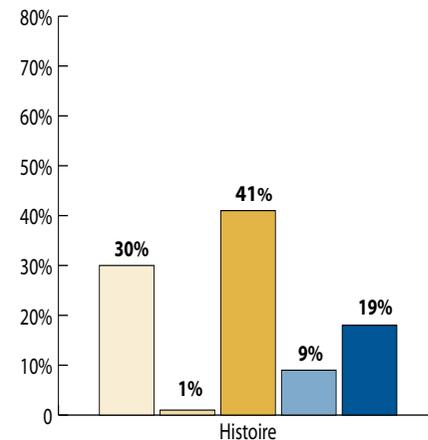
Devenir à l'issue de la 1^{re} année

Baccalauréats	Bacheliers 2005	Situation en 2006-2007							
		Poursuite en L2		Redoublement		Réorientation		Sortie	
		Effectifs	% des Inscrits	Effectifs	% des Inscrits	Effectifs	% des Inscrits	Effectifs	% des Inscrits
Scientifique	7	5	-	0	-	0	-	2	-
Éco. et social	34	24	71%	2	6%	3	9%	5	15%
Littéraire	25	18	-	1	-	1	-	5	-
Technologiques	6	0	-	1	-	0	-	5	-
Professionnel	4	0	-	2	-	1	-	1	-
Total	76	47	62%	6	8%	5	7%	18	24%

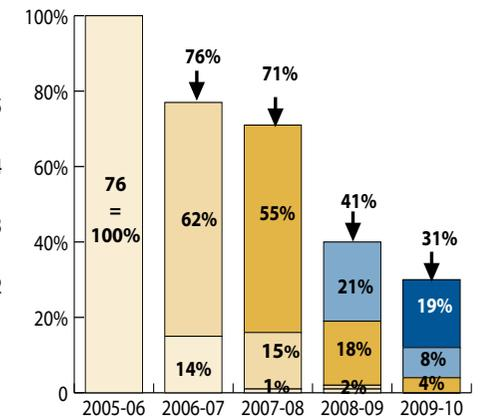
Obtention de la Licence ou Licence Professionnelle

Baccalauréats	Bacheliers 2005	Obtention de la licence ou LP								
		Obtention en 3 ans				Obtention en 4 ans			Total	
		Effectifs L3 - LP 2007-08	Diplômés 2008	% de la cohorte	Effectifs L3 - LP 2008-09	Diplômés 2009	% de la cohorte	Diplômés en 3 ou 4 ans	% de la cohorte	
Scientifique	7	5	4	-	1	1	-	5	-	
Éco.et social	34	20	17	50%	8	7	21%	24	71%	
Littéraire	25	17	17	-	3	1	-	18	-	
Technologiques	6	0	0	-	0	0	-	0	-	
Professionnel	4	0	0	-	1	1	-	1	-	
Total	76	42	38	50%	13	10	13%	48	63%	

Niveau max. atteint en 5 ans



Taux d'inscrits par année



Taux de passage en bac+4

Bacheliers 2005	Primo Inscrits bac+4 2008		Primo Inscrits bac+4 2009		Total
	Effectifs	% des bacheliers 2005	Effectifs	% des bacheliers 2005	
76	16	21%	5	7%	28%

Lecture du graphique :

En 2009-10, 30% des 76 bacheliers 2005 inscrits en L1 Histoire en 2005-06 n'ont pas dépassé le niveau bac+1. 19% ont atteint un niveau bac+5 en 5 ans soit un parcours sans redoublement.

Lecture du graphique :

En 2006-07, 76% des 76 bacheliers 2005 inscrits en L1 Histoire en 2005-06 étaient encore inscrits à l'université: 62% dans une formation de niveau bac+2 et 14% dans une formation de niveau bac+1.

Parcours universitaire des bacheliers 2005 inscrits en 2005 en licence Histoire

